

Чаварри Гальвес Вильмер Пауль

аспирант, ФГАОУ ВО «Российский университет дружбы народов», г. Москва, Российская Федерация

ORCID: 0000-0003-2039-0993**e-mail:** chavarri_galves_v@pfur.ru

МЕСТО И РОЛЬ ЭКСПОРТНЫХ ОТРАСЛЕЙ В ЭКОНОМИКЕ СТРАН ЛАТИНСКОЙ АМЕРИКИ

Аннотация. Статья рассматривает роль экспортных отраслей в экономике стран Латинской Америки на современном этапе. В исследовании были определены темпы роста ВВП стран данного региона, сравнение суммарного ВВП Латинской Америки с мировым, экономический потенциал региона, основные развивающиеся отрасли экономик стран Латинской Америки, методы выхода стран из экономического кризиса, основные точки роста и потенциалы. Проведенный анализ позволил выявить основные проблемы латиноамериканских стран с целью определения путей их решения на уровне государств, выделить страны с наиболее динамично развивающимися экономиками и причинами повышения их конкурентоспособности на разнообразном и меняющемся мировом рынке.

Ключевые слова: экономический рост, темпы роста ВВП, Латинская Америка, внешняя торговля, конкурентоспособность, международные экономические отношения, экономический кризис, экономический потенциал

Для цитирования: Чаварри Гальвес В.П. Место и роль экспортных отраслей в экономике стран Латинской Америки // Вестник университета. 2021. № 7. С. 137–142.

Wilmer P. Chavarri Galvez

Postgraduate Student, RUDN University, Moscow, Russia

ORCID: 0000-0003-2039-0993**e-mail:** chavarri_galves_v@pfur.ru

ROLE OF EXPORT INDUSTRIES IN THE ECONOMY OF LATIN AMERICA

Abstract. The article examines the role of export industries in the economy of Latin America at the present stage. The study identified the GDP growth rates of the countries of this region, the comparison of the total GDP of Latin America with the world, the economic potential of the region, the main developing sectors of the economies of Latin America, the methods of countries' recovery from the economic crisis, the main points of growth and potentials. The analysis made it possible to identify problems and identify ways to solve them at the state level, to identify countries with the most dynamically developing economies and the reasons for increasing their competitiveness in the world market.

Keywords: economic growth, GDP growth rate, Latin America, foreign trade, competitiveness, international economic relations, economic crisis, economic potential

For citation: Chavarri Galvez W.P. Role of export industries in the economy of Latin America. *Vestnik universiteta*, no. 7, pp. 137–142. DOI: 10.26425/1816-4277-2021-7-137-142

Введение

Страны Латинской Америки (далее – ЛА) можно назвать достаточно молодыми, так как Венесуэла, Боливия, Перу и т. д. получили независимость только в начале XIX в., а некоторые островные государства только к 60-м и 70-м гг. XX в. Путь становления экономик стран ЛА сопровождался множеством преобразований, что в итоге привело к сильному отланию в их уровне экономического развития. Тем не менее, несмотря на разное состояние экономик, зачастую в структуре экспорта стран ЛА отмечаются схожие проблемы и особенности, которые нуждаются в более детальном изучении, чему и посвящено данное исследование. Основываясь на мировых показателях, необходимо подробнее рассмотреть наиболее перспективные отрасли для стран ЛА, а их текущее состояние.

Основные экономические показатели стран Латинской Америки

Как было отмечено ранее, в ЛА наблюдаются сильные различия в экономическом развитии стран, так 70 % общего валового национального дохода (далее – ВНД) сконцентрировано в четырех основных государствах ЛА, таких как Бразилия, Аргентина, Колумбия и Мексика, при этом суммарный объем составляет

© Чаварри Гальвес В.П., 2021.

Статья доступна по лицензии Creative Commons «Attribution» («Атрибуция») 4.0. всемирная (<http://creativecommons.org/licenses/by/4.0/>).

© Chavarri Galvez W.P., 2021.

This is an open access article under the CC BY 4.0 license (<http://creativecommons.org/licenses/by/4.0/>).



10,5 трлн долл. США и занимает долю в 7,8 % от всего мирового ВНД. Более подробно темпы роста ВВП и доля ВНД стран ЛА продемонстрированы в таблице 1.

Таблица 1

Рейтинг стран ЛА по темпам роста ВВП

Регион/Страна	Темпы роста ВВП, %		ВНД по ППС, млрд долл. США	Доля в мировом ВНД, %
	2018 г.	2019 г.		
Латинская Америка и страны Карибского бассейна	1,6	0,9	10 533,68	7,805
Бразилия	1,3	1,1	3 143,42	2,329
Мексика	2,2	-0,1	2 550,28	1,890
Аргентина	-2,6	-2,1	993,94	0,737
Колумбия	2,5	3,3	762,43	0,565
Чили	3,9	1,1	457,58	0,339
Перу	4,0	2,2	415,83	0,308
Эквадор	1,3	0,1	200,56	0,149
Доминиканская Республика	7,0	5,1	196,56	0,146
Гватемала	3,2	3,8	147,27	0,109
Панама	3,7	3,0	130,30	0,097
Боливия	4,2	2,2	102,80	0,076
Коста-Рика	2,7	2,1	97,16	0,072
Парагвай	3,4	0,0	90,12	0,067
Уругвай	1,6	0,2	73,32	0,054
Сальвадор	2,4	2,4	56,28	0,042
Гондурас	3,7	2,7	53,85	0,040
Тринидад и Тобаго	-0,2	0,0	37,86	0,028
Никарагуа	-3,9	-3,9	35,58	0,026
Гаити	1,7	-1,7	34,29	0,025
Ямайка	1,9	0,7	29,31	0,022
Багамские Острова	3,0	1,2	14,57	0,011
Гайана	4,4	5,4	10,60	0,008
Суринам	2,6	0,3	8,90	0,007
Барбадос	-0,6	-0,1	4,53	0,003
Сент-Люсия	2,6	1,7	2,77	0,002
Белиз	2,1	0,3	2,61	0,002
Антигуа и Барбуда	7,4	4,7	2,12	0,002
Гренада	4,1	1,9	1,80	0,001
Сент-Винсент и Гренадины	2,2	0,5	1,43	0,001
Сент-Китс и Невис	2,9	2,8	1,39	0,001
Доминика	2,3	3,6	0,88	0,001
Венесуэла
Куба	2,2
Мир	3,0	2,4	134 953,16	100,000

Составлено автором по материалам источника [6]

Рассматривая показатели темпов роста ВВП, стоит отметить, что положительная динамика наблюдается в большинстве стран ЛА, в крупных странах как Колумбия, Боливия, Перу и небольших как Гайана, Антигуа и Барбуда, Доминиканская Республика. Если говорить об островных государствах, здесь немаловажную роль играют программы по развитию туризма и особые условия для иностранных инвесторов, когда как в более крупных странах на протяжении последних десятилетий наблюдается бурная индустриализация, где немаловажную роль играет обрабатывающая промышленность. Стоит отметить, что на становление региона также особенно влияют такие факторы, как:

- регион не так сильно населен по сравнению с другими частями мира;
- в основном все страны имеют доступ к морскому сообщению;
- близость к такому крупному рынку как США;
- большое количество природных ресурсов.

По причине больших запасов природных ресурсов, страны ЛА в первой половине XX в. характеризовались аграрно-сырьевым типом экономики. Это не удивительно, так как ЛА является одним из основных регионов по экспорту таких природных ресурсов, как урановая, железная, марганцевая руда, самородной серы и натриевой селитры, а также обладает богатыми месторождениями газа и нефти [8].

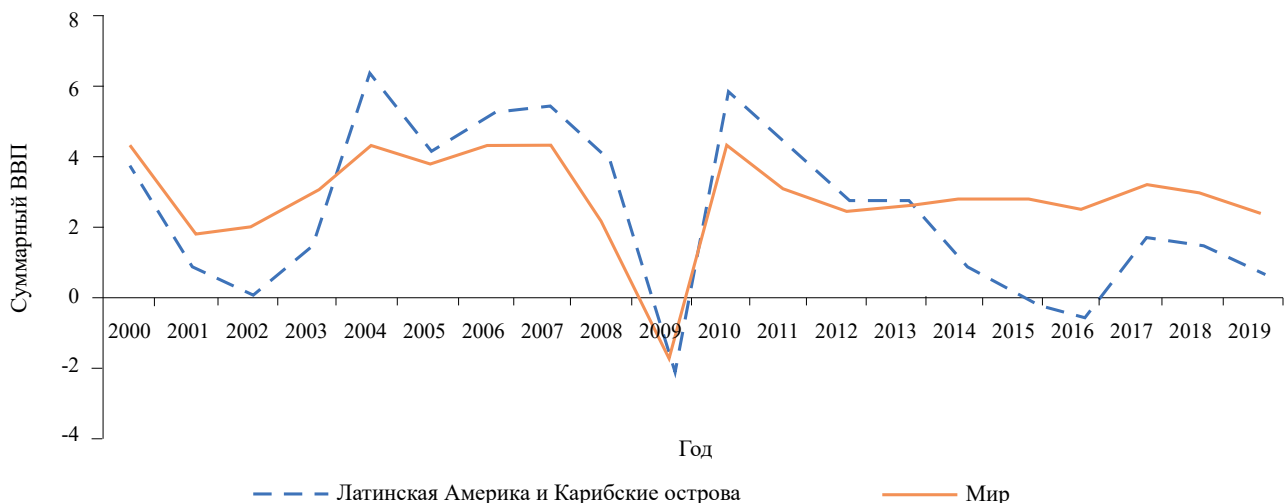
Помимо природных ресурсов, стоит уделить особое внимание машиностроительной отрасли, которая производит достаточно широкий перечень продукции. Если обратиться к цветной и черной металлургии, то здесь производят цинк, свинец, алюминий, олово, медь. Также развита пищевая и текстильная промышленность.

Климат, как и географическое положение ЛА благоприятно влияет на развитие сельского хозяйства. Одним из основных направлений является растениеводство (кофе, какао-бобы, хлопок, сахарный тростник и т. д.), а в некоторых странах скотоводство. Отличительной чертой экспорта в Аргентине являются крупнейшие поставки пшеницы и кукурузы.

Таким образом, стоит сказать, что страны ЛА обладают практически всеми ресурсами для самостоятельного развития, так как 20 % мировых природных ресурсов (включая нефть и газ) сосредоточено в данном регионе [10].

Еще одним немаловажным фактором роста экономик стран ЛА является серия стабилизационных мер, предпринятых большинством стран, способствующая стимулированию увеличения процента занятости населения и производительности труда, а также улучшению политической ситуации в ряде стран в целом, которые также совпали с ростом мировых цен на продовольствие, топливо, металлы. А также по мнению Экономической комиссии ООН, оздоровление экономик стран ЛА произошло посредством либерализации внешне-экономических связей [1].

Вышеперечисленные факторы непосредственно повлияли на темпы роста ВВП, наращивание объемов внешней торговли, повышение уровня жизни региона ЛА, а также расширение внутреннего рынка, что в итоге сказалось на суммарном темпе роста ВВП всех стран ЛА (рис. 1).



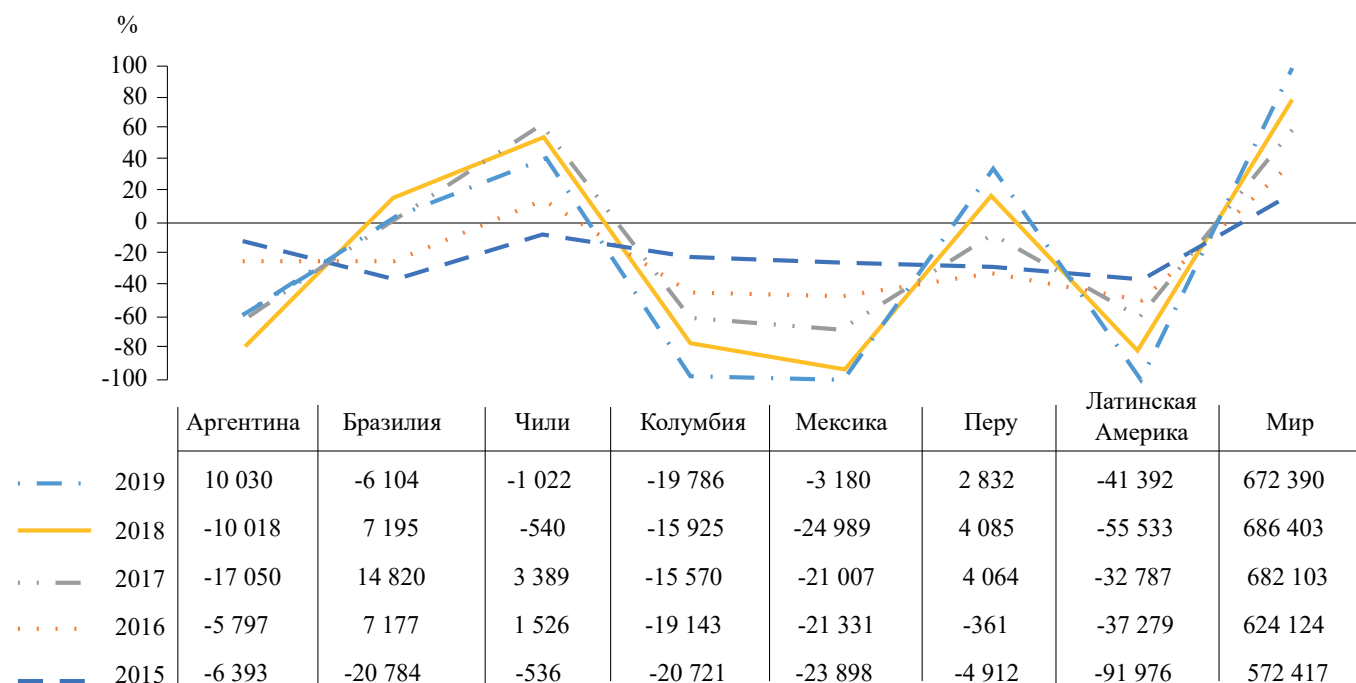
Составлено автором по материалам источника [1]

Рис. 1. Сравнение темпов роста суммарного ВВП стран ЛА с мировым ВВП

Высокая динамика роста экономик стран ЛА позволила справиться с кризисом 2008 г. и достаточно быстро вернуться к докризисному состоянию. Также стоит отметить расширение торговой географии и положительную динамику в отношениях между ЛА с такими странами, как Китай и США во время и после мирового кризиса, так в 2010 г. наблюдался лучший результат за последние два десятилетия, 889 млрд долл. США в 2010 г., когда как в 2009 г. – 701,8 млрд долл. США [3].

Но рассматривая последние экономические показатели стран ЛА, можно отметить общее замедление развития. Так, по мнению некоторых аналитиков и ученых (В. Карасев, П. Яковлев и т. д.), регион ЛА претерпевает ряд кризисов и общее ослабление, что связано, в первую очередь, с нестабильной политической обстановкой и рядом экономических проблем, возникших в период пандемии коронавирусной инфекции, а также снижением спроса со стороны основных партнеров, таких как США и Китай (начиная с конца 2019 г. и до н. в.).

Тем не менее, не смотря на снижение роста экономик стран ЛА (рис. 2), падение цен на природные ресурсы на международном рынке, в период с 2015 г. по 2019 г. общий торговый баланс ЛА прирастает с каждым годом, при этом только такие страны, как Перу, Аргентина, отличаются положительным торговым балансом и ростом ВВП [2].



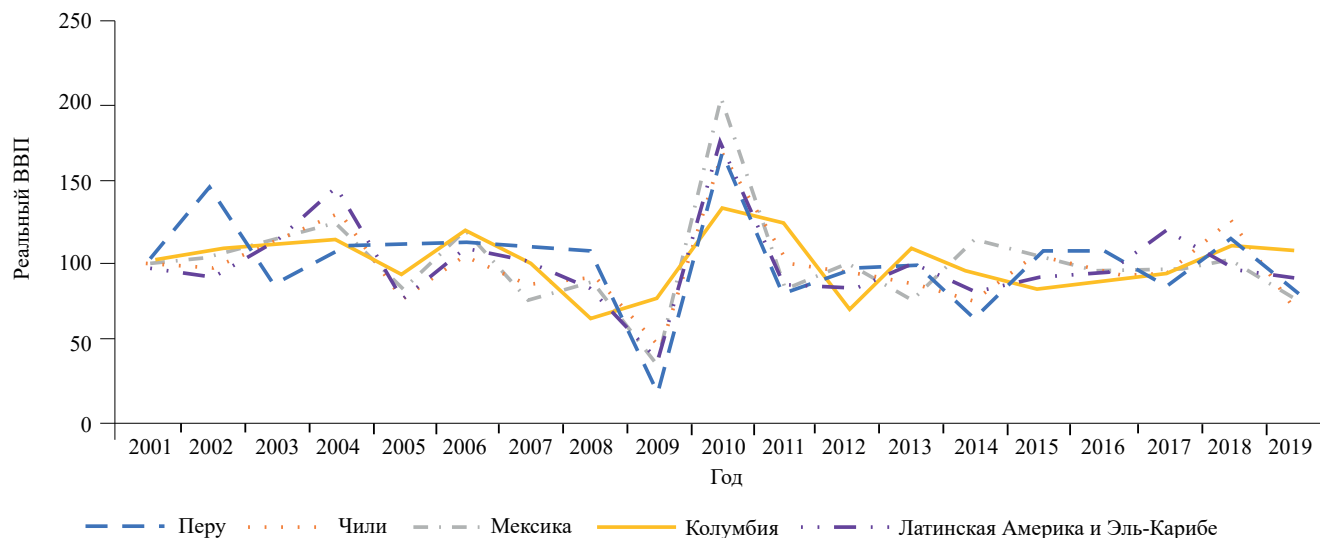
Составлено автором по материалам источника [5]

Рис. 2. Динамика торгового баланса за 2015–2019 гг., млрд долл. США

На примере Перу, можно сказать, что на протяжении последних 10 лет страна активно развивала внешнюю торговлю и расширяла список экспортных позиций, диверсификация и увеличение количества зарубежных партнеров, позволили привнести в экономику следующие изменения: снижение себестоимости продукции, создание новых рабочих мест, повышение конкурентоспособности отраслей, общее развитие страны во всех сферах. Этому подтверждение – рост ВВП в период с 2003–2019 г., который составил 6,4 %, когда как доля населения живущих в бедности сократилась на 28,6 пунктов (рис. 3) [9].

Проанализировав основные показатели и особенности рынков стран ЛА, стоит отметить, что странам Латинской Америки свойственны общие черты и проблемы, к которым можно отнести: аграрно-сырьевая направленность экономик; нестабильная политическая обстановка; низкий процент экспорта и производства товаров с высокой добавленной стоимостью; большинство промышленных предприятий принадлежат иностранным инвесторам; существование ряда тарифов, принятых при подписании соглашений о преференциальной торговле, которые усложняют, а не поощряют внешнюю торговлю. Безусловно, учитывая глобальный рост населения, аграрная экономика может на протяжении длительного времени положительно сказываться

на развитии экономик стран ЛА, но сильная зависимость от объема экспорта продовольственного или сырьевого сектора, деградация окружающей среды, растущее неравенство населения при наличии нестабильной политической системы повышают уязвимость рынков в период мировых экономических кризисов.



Составлено автором по материалам источника [9]

Рис. 3. Перу и страны ЛА: реальный ВВП 2001–2019 гг.

Основываясь на опыте уже рассмотренных стран, в которых наблюдается постепенный рост ВВП, увеличение торгового баланса, уменьшение процента бедности населения, стоит отметить, что одним из первых шагов на пути стабилизации экономик стран ЛА является: расширение географии партнёрства, поиск новых рынков сбыта в наиболее динамично развивающихся странах; диверсификация экспорта; государственная поддержка предприятий, ориентированных на производство товаров с высокой добавленной стоимостью; развитие рынка услуг; организация и переход на национальные промышленные предприятия; развитие прочных союзов между странами в ЛА; создание общих рынков и преодоление разрозненности [4].

Выводы

Основываясь на всем вышесказанном, необходимо сделать вывод о том, что в настоящее время экономика стран ЛА находятся на стадии становления. Проведенный анализ структуры экспорта выявил, что наиболее сильные показатели наблюдаются в сельскохозяйственном и сырьевом секторе, которые в свою очередь не могут обеспечить устойчивость рынков стран расположенных на территории ЛА в период мировых экономических кризисов. Снижение уровня цен на сырье или изменение глобального спроса на продовольственные товары могут сильно повлиять на стабильность рассмотренного региона. Учитывая все предложенные методы усиления и развития экономик стран ЛА, стоит отметить важность достижения определенной открытости и стабилизации политической ситуации, а также развития кооперации между государствами посредством создания общих рынков и разного типа интеграционных объединений.

Библиографический список

1. Габарта, А. Влияние участия Мексики в НАФТА на формирование структуры национальной экономики: автореф. дис. ... канд. экон. наук: 08.00.14 / Моск. гос. ин-т междунар. отношений (Ун-т) МИД России. – М., 2010. – 25 с.
2. Ключковский Л. Л. Кризис, транспортные сдвиги в мировой экономике и латинская Америка // Латинская Америка. – 2010. – № 2. – С. 4–29.
3. Никулин, К. Торгово-экономическое партнёрство Испании и Латинской Америки // Современная Европа. – 2020. – № 3. – С. 170–180.
4. Жилкин, О.Н., Чаварри Гальвес, В.П. Анализ современных тенденций в оценке потенциала страны в международной торговле (на примере Перу) // Экономический журнал РУДН. – 2020. – Т. 28, № 2. – С. 239–253.

5. Отчет Всемирного банка // The World Bank [Электронный ресурс]. – Режим доступа: <https://databank.worldbank.org/indicator/NY.GDP.MKTP.KD.ZG/1f4a498/Popular-Indicators#> (дата обращения: 24.05.2021).
6. Показатели мирового развития 2021 // The World Bank [Электронный ресурс]. – Режим доступа: <https://databank.worldbank.org/indicator/NY.GDP.MKTP.KD.ZG/1f4a498/Popular-Indicators#> (дата обращения: 24.05.2021).
7. Показатели мирового развития 2021 // The World Bank [Электронный ресурс]. – Режим доступа: <https://databank.worldbank.org/indicator/NY.GDP.MKTP.KD.ZG/1f4a498/Popular-Indicators#> (дата обращения: 24.05.2021).
8. Красильщиков, В. А. Пределы импортозамещения. Опыт Латинской Америки и перспективы России // Независимая газета [Электронный ресурс]. – Режим доступа: https://www.ng.ru/ideas/2015-06-17/5_america.html (дата обращения: 24.05.2021).
9. СЕПАЛ, Регион недооценил неравенство // Экономическая комиссия для Латинской Америки и Карибского бассейна. [Электронный ресурс]. – Режим доступа: <https://www.cepal.org/en> (дата обращения: 24.05.2021).
10. Статистический обзор мировой энергетики // Бритиш Петролеум, 2012. [Электронный ресурс]. – Режим доступа: www.bp.com (дата обращения: 24.05.2021).

References

1. Gabarta A. *Influence of Mexico's participation in NAFTA on the formation of the structure of the national economy*: Abstract of Diss. ... Cand. Sci. (Econ.): 08.00.14, Moscow state Institute of International Relations (University) of the Ministry of Foreign Affairs of the Russian Federation, Moscow, 2010, 25 p. (In Russian).
2. Klochkovsky L. L. Crisis, transport shifts in the world economy and Latin America, *Latin America*, 2010, no. 2, pp. 4–29. (In Russian).
3. Nikulin K. Trade and economic partnership between Spain and Latin America, *Modern Europe*, 2020, no. 3, pp. 170–180. (In Russian).
4. Zhilkin O.N., Chavarry Galvez W.P. Analysis of current trends in assessing the country's potential in international trade (on example of Peru), *RUDN Journal of Economics*, 2020, vol. 28, no. 2, pp. 239–253. (In Russian).
5. Report of the World Bank, *The World Bank*. Available at: <https://databank.worldbank.org/indicator/NY.GDP.MKTP.KD.ZG/1f4a498/Popular-Indicators#> (accessed 24.05.2021).
6. World Development Indicators 2021, *The World Bank*. Available at: <https://databank.worldbank.org/indicator/NY.GDP.MKTP.KD.ZG/1f4a498/Popular-Indicators#> (accessed 24.05.2021).
7. World Development Indicators 2021, *The World Bank*. Available at: <https://databank.worldbank.org/indicator/NY.GDP.MKTP.KD.ZG/1f4a498/Popular-Indicators#> (accessed 24.05.2021).
8. Krasilchshikov V. A. Limits of import substitution. The experience of Latin America and the prospects of Russia, *Nezavisimaya gazeta*. Available at: https://www.ng.ru/ideas/2015-06-17/5_america.html (accessed 24.05.2021).
9. CEPAL: La región ha subestimado la desigualdad, *Economic Commission for Latin America and the Caribbean*. Available at: <https://www.cepal.org/en> (accessed 24.05.2021).
10. Statistical Review of World Energy, *British Petroleum*. Available at: www.bp.com (accessed 24.05.2021).